Datum :

In te vullen door de verstrekker
Naam en voornaam van de patiënt :
Gerechtigde - echtgenote - kind- ascendent

Invullen of kleefbriefje V.I. aanbrengen

Naam en voornaam van de gerechtigde :
Verzekeringsinstelling :
Inschrijvingsnummer :

ARMKOUS

Compressie-categorie		
1	2	3

...stuks links ☐ rechts ☐

Uitvoering

☐ c-h Armkous met schouderkap en bevestigingsriempje (omvangsmaat h-i aangeven)

☐ c-h Armkous met schouderkap ter bevestiging aan het b.h.-bandje

☐ c-g Armkous

OPMERKINGEN

Omvangsmaten in cm

links rechts

.....h.....

.....g.....

.....f.....

.....e.....

..d...

..c...

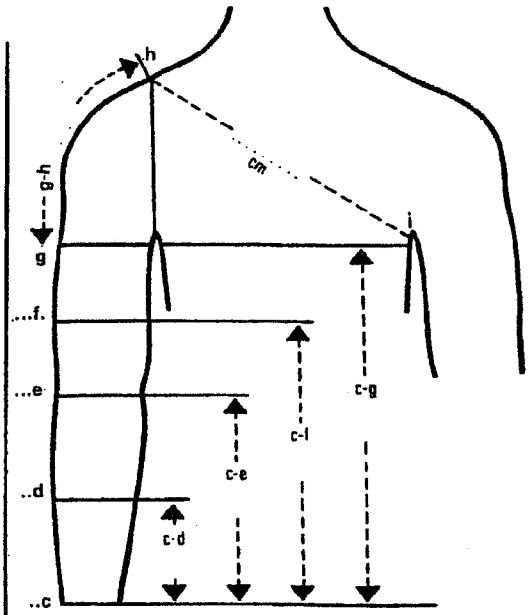

HANDSCHOEN

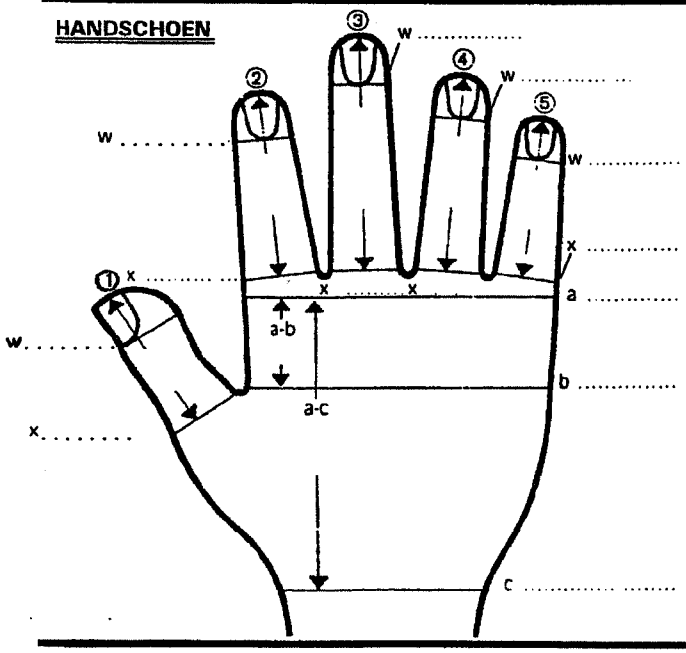

Compressie-categorie	
1	2

links ☐ rechts ☐

Uitvoering
Handschoen met dichte vingers* ..... ☐
Handschoen met open vingers** ..... ☐
Handschoen zonder vingers doch met halve duim** .... ☐

Wordt de handschoen in combinatie met de armbandage gedragen ? ja

VERGELIJKENDE CONFECTIE MAATTABEL

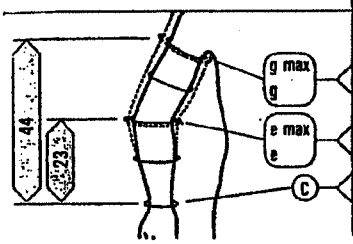

zonder naad	I XS	II S	III M	IV L	V XL	VI XXL
g max	30	32	34	36	38	40
g	24	26	28	30	32	34
e max	25	27	29	30,5	32	33,5
e	23	24,5	26	27,5	29	30,5
c	14,5	16	17,5	19	20,5	22

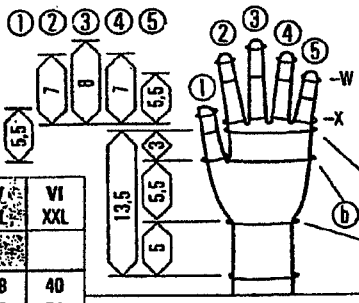

	x	w	x	w	x	w	x	w	x	w	x	w
①	6,5	6	6,5	5	6,5	5	7,5	6	7,5	6	7,5	6
②	6,2	5	6,7	5,5	7,1	5,9	7,6	6,4	8	6,8	8,5	7,3
③	6	5	6,3	5,3	6,7	5,7	7,1	6	7,5	6,4	7,9	6,7
④	5,7	4	6	4,2	6,3	4,5	6,7	4,8	7,1	5,1	7,4	5,4
⑤	5,5	4	5,9	4,2	6,3	4,5	6,6	4,8	7	5,1	7,3	5,4
a	17,5		19		20,5		22		23,5		25	
c	14,5		16		17,5		19		20,5		22	